

**Instrukcja użytkownika formularzy deklaracji
składanych ze strefy niezalogowanej e-Urzędu Skarbowego, opatrywanych
kwalifikowanym podpisem elektronicznym oraz podpisem elektronicznym zapewniającym
autentyczność deklaracji**

Wersja 1.0



**Ministerstwo
Finansów**

Warszawa 2023

Spis treści:

I.	Wypełnianie deklaracji	3
II.	Sprawdzenie poprawności, podpisanie i wysyłka deklaracji	9
III.	Informacja techniczna	16

I. Wypełnianie deklaracji

Korzystanie z formularza interaktywnego deklaracji zobrażowane zostało na przykładzie formularza zeznania rocznego PIT-38 za rok 2022. Wypełnianie oraz wysyłanie pozostałych dokumentów odbywa się w sposób analogiczny.

1. Po wejściu na witrynę www.podatki.gov.pl, w zakładkę dotyczącą formularza PIT-38, należy wybrać rok, za który będzie składany formularz – w tym przypadku będzie to rok 2022. Następnie należy wybrać link (odnośnik) do formularza:



2. Nastąpi wyświetlenie widoku głównego formularza w wersji „pustej”, tj. bez danych wprowadzanych przez użytkownika. Wypełnianie formularza następuje w przeglądarce internetowej. Dane z formularza mogą zostać zapisane na dysk komputera w formacie xml w trakcie wypełniania (przycisk „Eksportuj plik XML”), po wypełnieniu oraz po wysłaniu. Eksport danych z formularza – patrz pkt II.3. (UWAGA: zaleca się eksport danych z formularza do pliku w formacie xml po wypełnieniu całego formularza, przed wysyłką).

 podatk.gov.pl

PIT-38(16)

ZEZNANIE O WYSOKOŚCI OSIĄGNIĘTEGO DOCHODU (PONIESIONEJ STRATY)

 Eksportuj plik XML

Okres, miejsce i cel składania zeznania

► Rok: 2022

Dane identyfikacyjne i aktualny adres zamieszkania

► Identyfikator podatkowy: PESEL
► Kraj: POLSKA

C. Dochody / straty - art. 30b ust. 1 ustawy

► 24. Razem przychód: 0,00 zł
► 25. Razem koszty uzyskania przychodów: 0,00 zł
► 26. Dochód: 0,00 zł

D. Obliczenie zobowiązania podatkowego – art. 30b ust. 1 ustawy

► 29. Podstawa obliczenia podatku: 0 zł
► 30. Stawka podatku: 19,00 %
► 31. Podatek od dochodów, o których mowa w art. 30b ust.1 ustawy: 0,00 zł
► 33. Podatek należny: 0 zł

E. Dochód / koszty - art. 30b ust. 1a ustawy

Brak danych

F. Obliczenie zobowiązania podatkowego – art. 30b ust. 1a ustawy

 Dodaj

3. Wszystkie pozycje obowiązkowe (lub stające się takimi na skutek wypełniania formularza) oznaczane są czerwoną gwiazdką w prawym górnym rogu pola do wypełniania. Pozycje obowiązkowe muszą być wypełnione, aby formularz został zweryfikowany jako poprawny przed wysyłką. Pozycje nieobowiązkowe oznaczane są jako wypełniane opcjonalnie.

PIT-38(16)

ZEZNANIE O WYSOKOŚCI OSIĄGNIĘTEGO DOCHODU (PONIESIONEJ STRATY)

Okres, miejsce i cel składania zeznania

[← Powrót](#)

Formularz jest przeznaczony dla podatników, którzy w roku podatkowym:

1. uzyskali przychody:

a) z odpłatnego zbycia papierów wartościowych, pożyczonych papierów wartościowych (sprzedaż krótką), pochodnych instrumentów finansowych, udziałów (akcji) w spółkach lub udziałów w spółdzielni,

b) z tytułu objęcia udziałów (akcji) w spółkach lub wkładów w spółdzielniach w zamian za wkład niepieniężny,

c) z tytułu realizacji praw wynikających z papierów wartościowych lub z realizacji praw wynikających z pochodnych instrumentów finansowych,

2. uzyskali przychody lub ponieśli koszty uzyskania przychodów z odpłatnego zbycia walut virtualnych.

Rok*

2022

Urząd, do którego jest adresowane zeznanie*

Cel złożenia formularza*

☐ złożenie zeznania ☒ korekta zeznania

Rodzaj korekty*

☐ korekta zeznania, o której mowa w art. 81 Ordynacji podatkowej

☐ korekta zeznania, o której mowa w art. 81b § 1a Ordynacji podatkowej

Uzasadnienie przyczyn korekty deklaracji ORD-ZU (opcjonalnie)
Maksymalna ilość znaków wynosi 2000.

4. Dla ułatwienia wypełniania poszczególnych pozycji w formularzu znajdują się podpowiedzi oraz krótki opis pozycji i sposobu ich wypełnienia.

Przychody wykazane w części D informacji PIT-8C :

Przychód (opcjonalnie)

21. Koszty uzyskania przychodów (opcjonalnie)

Inne przychody :

Należy wykazać także dochody (przychody):

– z części E informacji PIT-8C, do których nie mają zastosowania przepisy art. 19 ustawy z dnia 12 listopada 2003 r. o zmianie ustawy o podatku dochodowym od osób fizycznych oraz niektórych innych ustaw (Dz. U. poz. 1956, z późn. zm.),

– uzyskane za granicą, o których mowa w art. 30b ust. 1 ustawy.

22. Przychód (opcjonalnie)

23. Koszty uzyskania przychodów (opcjonalnie)

24. Razem przychód*

0,00

5. Po wypełnieniu każdej sekcji formularza należy kliknąć przycisk „Zapisz i wróć”, spowoduje to zapisanie w przeglądarce danych wypełnionych w sekcji i powrót do widoku głównego formularza.

22. Przychód*


23. Koszty uzyskania przychodów*

24. Razem przychód*

25. Razem koszty uzyskania przychodów*

26. Dochód*

[Zapisz i wróć](#)



6. W celu wypełnienia danej sekcji formularza należy kliknąć przycisk „Dodaj”. Spowoduje to dodanie tej sekcji do formularza i umożliwi jej wypełnienie.

E. Dochód / koszty - art. 30b ust. 1a ustawy [+ Dodaj](#)

Brak danych

F. Obliczenie zobowiązania podatkowego – art. 30b ust. 1a ustawy

[+ Dodaj](#)

Brak danych

G. Podatek do zapłaty / nadpłata [Edytuj](#)

► 49. PODATEK DO ZAPŁATY:

0,00 zł

H. Zryczałtowany podatek dochodowy, o którym mowa w art. 44 ust. 1b ustawy [+ Dodaj](#)

Brak danych

I. Dochody (przychody) wykazywane na podstawie art. 45 ust. 3c ustawy [+ Dodaj](#)

Brak danych

M. Rachunek osobisty właściwy do zwrotu nadpłaty [+ Dodaj](#)

Po wypełnieniu sekcji danymi i powrocie do widoku głównego formularza, przycisk „Dodaj” zmieni się na „Edytuj” i umożliwi edytowanie danych w sekcji do czasu podpisania i wysłania formularza.

Okres, miejsce i cel składania zeznania Edytuj	
► Rok:	2022
Dane identyfikacyjne i aktualny adres zamieszkania Edytuj	
► Identyfikator podatkowy:	PESEL
► Kraj:	POLSKA
C. Dochody / straty - art. 30b ust. 1 ustawy Edytuj	
► 24. Razem przychód:	0,00 zł
► 25. Razem koszty uzyskania przychodów:	0,00 zł
► 26. Dochód:	0,00 zł
D. Obliczenie zobowiązania podatkowego – art. 30b ust. 1 ustawy Edytuj	
► 29. Podstawa obliczenia podatku:	0 zł
► 30. Stawka podatku:	19,00 %
► 31. Podatek od dochodów, o których mowa w art. 30b ust. 1 ustawy:	0,00 zł
► 33. Podatek należny:	0 zł

7. Wypełniane pozycje są na bieżąco sprawdzane przez formularz i w przypadku wykrycia niezgodności w obliczeniach lub formacie danych, wyświetlony zostanie komunikat informujący o rodzaju błędu – na przykład:

20. Łączne dochody*

Należy wpisać sumę dochodów podlegających opodatkowaniu na:

?

Dochód musi być większy od 1 000 000,00

8. W przypadku konieczności dodania załącznika, należy kliknąć przycisk „Dodaj” obok nazwy załącznika. Wypełnienie załącznika następuje analogicznie jak w przypadku sekcji zasadniczego formularza.

Brak danych

PIT/ZG Informacja o wysokości dochodów/przychodów z zagranicy i zapłaconym podatku

[+ Dodaj](#)

Brak danych

W przypadku konieczności dodania więcej niż jednego załącznika danego typu, należy kliknąć „Dodaj kolejny załącznik”.

35. Podatek zapłacony za granicą od dochodu o którym mowa w art. 30b ust.5e i 5f ustawy (opcjonalnie)
Bez uwzględnienia limitu, o którym mowa w art. 27 ust. 9 i 9a, art. 30b ust. 5a, 5b, 5e i 5f, art. 30c ust. 4 i 5, art. 30e ust. 8 i 9 ustawy.

+ Dodaj kolejny załącznik

Zapisz i wróć

9. W przypadku konieczności usunięcia załącznika należy rozwinąć sekcję z danym załącznikiem przyciskiem „Edytuj”

PIT/ZG Informacja o wysokości dochodów/przychodów z zagranicy i zapłaconym podatku [Edytuj](#)

► Państwo uzyskania dochodu / przychodu:
► 32. Dochód, o którym mowa w art. 30b ust. 5a i 5b ustawy:
[Zobacz wszystkie dane](#)

ALAND ISLANDS
23,00 zł

a następnie użyć przycisku „Usuń”, znajdującego się na dole załącznika.

PIT/ZG Informacja o wysokości dochodów/przychodów z zagranicy i zapłaconym podatku 1

Państwo uzyskania dochodu / przychodu*

ALAND ISLANDS

Dochody/przychody z zagranicy i zapłacony podatek (po przeliczeniu na złote)

32. Dochód, o którym mowa w art. 30b ust. 5a i 5b ustawy*

23,00

33. Podatek zapłacony za granicą od dochodu o którym mowa w art. 30b ust. 5a i 5b ustawy*

Bez uwzględnienia limitu, o którym mowa w art. 27 ust. 9 i 9a, art. 30b ust. 5a, 5b, 5e i 5f, art. 30c ust. 4 i 5, art. 30e ust. 8 i 9 ustawy.

34. Dochód, o którym mowa w art. 30b ust.5e i 5f ustawy (opcjonalnie)

35. Podatek zapłacony za granicą od dochodu o którym mowa w art. 30b ust.5e i 5f ustawy (opcjonalnie)

Bez uwzględnienia limitu, o którym mowa w art. 27 ust. 9 i 9a, art. 30b ust. 5a, 5b, 5e i 5f, art. 30c ust. 4 i 5, art. 30e ust. 8 i 9 ustawy.

 **Usuń** 

10. Po wypełnieniu formularza wymagane jest zaakceptowanie pouczenia poprzez zaznaczenie checkboxa „Potwierdzam i akceptuję treść pouczenia”, po wcześniejszym rozwinięciu danej sekcji - wykorzystując przycisk „Dodaj”.

PIT-38(16)

ZEZNANIE O WYSOKOŚCI OSIĄGNIĘTEGO DOCHODU (PONIESIONEJ STRATY)

Pouczenie

[← Powrót](#)

W przypadku niewpłacenia w obowiązujących terminach kwot z poz. 49, 51–62 lub wpłacenia ich w niepełnej wysokości niniejsze zeznanie stanowi podstawę do wystawienia tytułu wykonawczego, zgodnie z art. 3a § 1 pkt 1 ustawy z dnia 17 czerwca 1966 r. o postępowaniu egzekucyjnym w administracji (Dz. U. z 2022 r. poz. 479, z późn. zm.). Za podanie nieprawdy lub zatajenie prawdy i przez to narażenie podatku na uszczuplenie grozi odpowiedzialność przewidziana w Kodeksie karnym skarbowym.*

☐ Potwierdzam i akceptuję treść pouczenia

Zapisz i wróć

II. Sprawdzenie poprawności, podpisanie i wysyłka deklaracji

Po wykonaniu wyżej wskazanych czynności, formularz jest gotowy do sprawdzenia poprawności. Możliwy jest również podgląd deklaracji. Przed przejściem do kolejnego etapu zalecane jest wykonanie sprawdzenia poprawności deklaracji.

1. Na dole deklaracji znajdują się następujące przyciski funkcyjne:



- Akceptuj i wyślij – dokonuje sprawdzenia poprawności deklaracji i uruchamia proces wysyłki.
- Zweryfikuj – dokonuje sprawdzenia poprawności deklaracji (bez wysyłki).
- Podgląd uproszczony – podgląd dokumentu w formie tabelarycznej.
- Podgląd pełny – otwiera nowe okno z wizualizacją dokumentu.
- Wyczyść dane – usuwa wszystkie wprowadzone dane.

2. W przypadku wybrania opcji „Zweryfikuj” formularz dokonuje sprawdzenia poprawności danych. W przypadku błędów w danych formularza, należy je poprawić i wykonać kolejne sprawdzenie. Po otrzymaniu poniższego komunikatu o poprawności (komunikat pokazuje się na górze formularza), można przejść do kolejnego kroku – podpisania i wysłania formularza.



Okres, miejsce i cel składania zeznania [Edytuj](#)

- Rok:
- Urząd, do którego jest adresowane zeznanie:
- Cel złożenia formularza:

2022
DRUGI URZĄD SKARBOWY ŁÓDŹ-BALUTY
złożenie zeznania

3. Po poprawnym zweryfikowaniu formularza, a przed przystąpieniem do wysyłki, można wykonać eksport danych z formularza w formacie xml (jest on niezbędny do prawidłowego

podpisania i wysłania dokumentu za pomocą podpisu kwalifikowanego – patrz pkt II.7.; możliwe jest zapisanie xml w obu tych krokach).

PIT-38(16)

ZEZNANIE O WYSOKOŚCI OSIĄGNIĘTEGO DOCHODU (PONIESIONEJ STRATY)

[Eksportuj plik XML](#)

Okres, miejsce i cel składania zeznania [Edytuj](#)

► Rok:

2022

► Urząd, do którego jest adresowane zeznanie:

DRUGI URZĄD SKARBOWY ŁÓDŹ-BALUTY

► Cel złożenia formularza:

złożenie zeznania

Dane identyfikacyjne i aktualny adres zamieszkania [Edytuj](#)

4. Dodatkowo, po wyświetleniu podglądu pełnego, możliwe jest zapisanie na dysk komputera lub wydrukowanie wizualizacji wypełnionego formularza.

PIT-38 ⁽¹⁶⁾ Kod systemowy PIT-38 (16) Kod podatku PPW				
ZEZNANIE O WYSOKOŚCI OSIĄGNIĘTEGO DOCHODU (PONIESIONEJ STRATY) w roku podatkowym Rok 2022				
Formularz jest przeznaczony dla podatników, którzy w roku podatkowym: 1. uzyskali przychody: a. z odpłatnego zbycia papierów wartościowych, pożyczonych papierów wartościowych (sprzedaż krótka), pochodnych instrumentów finansowych, udziałów (akcji) w spółkach lub udziałów w spółdzielni, b. z tytułu objęcia udziałów (akcji) w spółkach lub wkładów w spółdzielniach w zamian za wkład niepieniężny, c. z realizacji praw wynikających z papierów wartościowych lub z pochodnych instrumentów finansowych, 2. uzyskali przychody lub poniesili koszty uzyskania przychodów z odpłatnego zbycia walut wirtualnych.				
Podstawa prawna: Art. 45 ust. 1a pkt 1 ustawy z dnia 26 lipca 1991 r. o podatku dochodowym od osób fizycznych (Dz. U. z 2021 r. poz. 1128, z późn. zm.), zwanej dalej "ustawą". Termin składania: Od 15 lutego do 30 kwietnia roku następującego po roku podatkowym, z zastrzeżeniem art. 45 ust. 7 ustawy. Miejsce składania: Urząd, o którym mowa w art. 45 ustawy, zwany dalej "urzędem".				
A. MIEJSCE I CEL SKŁADANIA ZEZNANIA				
Urząd, do którego jest adresowane zeznanie				
Cel złożenia formularza:				
Rodzaj korekty				
B. DANE PODATNIKA				
AKTUALNY ADRES ZAMIESZKANIA				
Kraj	Województwo	Powiat		
PL (POLSKA)				
Gmina	Ulica	Nr domu	Nr lokalu	
Miejscowość	Kod pocztowy			
C. DOCHODY / STRATY – ART. 30B UST. 1 USTAWY				
Źródło przychodów	Przychód	Koszty uzyskania przychodów	Dochód (b – c)	Strata (c – b)
a	b	c	d	e
1. Przychody wykazane w części D informacji PIT-8C	20. zł, gr	21. zł, gr		
2. Inne przychody ³⁾	22. zł, gr	23. zł, gr		
3. Razem <small>Suma kwot z wierszy od 1 do 2.</small>	24. 0 zł, 00 gr	25. 0 zł, 00 gr	26. 0 zł, 00 gr	27. zł, gr
D. OBLICZENIE ZOBOWIĄZANIA PODATKOWEGO – ART. 30B UST. 1 USTAWY				
Straty z lat ubiegłych <small>Kwota z poz. 28 nie może przekroczyć kwoty z poz. 26.</small>			28.	zł, gr
Podstawa obliczenia podatku <small>(po zaokrągleniu do pełnych złotych)</small> <small>Od kwoty z poz. 26 należy odjąć kwotę z poz. 28.</small>			29.	0 zł
Stawka podatku ⁴⁾ <small>(należy podać w procentach)</small>	30. 19.00%	Podatek od dochodów, o których mowa w art. 30b ust. 1 ustawy <small>Kwotę z poz. 29 należy pomnożyć przez stawkę podatku z poz. 30.</small>	31.	0 zł, 00 gr
Podatek zapłacony za granicą, o którym mowa w art. 30b ust. 5a i 5b ustawy <small>(przeliczony na złote)</small>			32.	zł, gr
Podatek należny <small>(po zaokrągleniu do pełnych złotych)</small> <small>Od kwoty z poz. 31 należy odjąć kwotę z poz. 32. Jeżeli wynik jest liczbą ujemną, należy wpisać 0.</small>			33.	0 zł

Po kliknięciu w opcje przeglądarki i wybraniu opcji „Drukuj” (lub za pomocą skrótu CTRL+P) dokument można wydrukować lub zapisać w formacie .pdf; aby zapisać dokument w formacie .pdf należy zamiast dostępnej drukarki wybrać „Zapisz jako PDF”.

wskazanemu w wypełnionym formularzu. Informacja o kwocie przychodu wymaganej do prawidłowego podpisania znajduje się w rozwijanym objaśnieniu.

Wpisz imię

Nazwisko*

Wpisz nazwisko

Data urodzenia*

DD.MM.RRRR

Kwota przychodu*

Wpisz kwotę



① Kwota przychodu za rok 2021, wykazana odpowiednio w:

- ▶ PIT-28(24) – poz. 50,
- ▶ PIT-36(29) – poz. 61, 63, 65, 125 albo poz. 62, 64, 66, 187, jeżeli jesteś rozliczony jako małżonek,
- ▶ PIT-36L(18) – poz. 21 albo 26,
- ▶ PIT-37(28) – poz. 36, 38, 40, 72 albo poz. 37, 39, 41, 106, jeżeli jesteś rozliczony jako małżonek,
- ▶ PIT-38(15) – poz. 24 albo 34,
- ▶ PIT-39(11) – poz. 20,
- ▶ PIT-40A(20) – poz. 36 albo 38.

Wartość „0” (zero), gdy za rok 2021 nie składałeś żadnego z wymienionych zeznań lub rozliczeń.

[Pokaż mniej](#)

7. W przypadku wyboru „Podpisu kwalifikowanego” w kolejnym kroku pojawia się ekran, z którego należy pobrać plik .xml wypełnionego formularza na dysk komputera, podpisać zewnętrznym programem oraz załadować z powrotem na do przeglądarki.

Podpis kwalifikowany


Aby podpisać dokument, pobierz plik i podpis go korzystając z zewnętrznego programu.

[← Powrót](#)

Pobierz i podpisz dokument

Aby podpisać plik podpisem kwalifikowanym:

1. **Pobierz dokument** w formie XML na dysk (kliknij na przycisk "Pobierz dokument").
2. Pobrany dokument XML **podpisz zewnętrznym programem** dołączonym do Twojego podpisu (podpis XAdES-BES - Enveloped/Enveloping).
3. Podpisany dokument **dodaj** do strony.
4. Po poprawnym załadowaniu dokumentu, system **automatycznie przekieruje Cię na stronę wysyłki**.

 **Pobrane pliki powinny zostać podpisane podpisem wewnętrznym.** ×
Zgodnie z algorytmem XAdES-BES w wersji Enveloped (otoczony) lub Enveloping (otaczający). Funkcją skrótu wykorzystywaną w podpisie powinna być RSA-SHA256.


[Pobierz plik](#)

Dodaj podpisany dokument

Upuść plik tutaj lub kliknij [+ Dodaj plik](#)



Maksymalny rozmiar pliku: 5 MB
Rozszerzenie: .xml lub .xades

8. Następnie wyświetlony zostanie ekran informujący, czy formularz został poprawnie podpisany oraz dostępny będzie przycisk „Wyślij”.

 podatki.gov.pl

Wyślij formularz

Aplikacja służy do wysyłania do systemu e-Deklaracje formularzy podatkowych.

 Pomyślnie podpisano danymi podatkowymi. 

Dane dokumentu

Nazwa PIT-38(16)_v_3	Podpis Dokument został podpisany
-------------------------	-------------------------------------

[Wyślij](#)

9. W kolejnym kroku użytkownik zostanie poinformowany czy nastąpiło wysłanie dokumentu. Zalecane jest zapisanie na dysk komputera wysłanego dokumentu – „Pobierz formularz”. Wskazane jest skopiowanie lub zapisanie numeru referencyjnego do pliku, w celu późniejszego sprawdzenia statusu dokumentu – „Skopuj numer” lub „Zapisz numer do pliku”. Posiadanie numeru referencyjnego wysłanego dokumentu, pozwala na sprawdzanie jego statusu i pobranie UPO (tylko dla statusu "200") w dowolnym terminie oraz jest bardzo pomocne przy zgłaszaniu problemów/błędów.

Podsumowanie wysłania formularza

Formularz został wysłany

Uwaga! Wysłanie dokumentu nie oznacza, że został poprawnie przetworzony i dostarczony do urzędu.

Zapisz lub skopiuj numer referencyjny, aby sprawdzić status dokumentu i pobrać Urzędowe Poświadczenia Odbioru (UPO).

Numer referencyjny
53c3f5114dd0ebdb0442790a219826d8 [Skopiuj numer](#) [Zapisz numer do pliku](#)

Pobierz formularz
[XML](#)

[Sprawdź status](#) [Wróć do strony głównej](#)

10. Wyświetlenie aktualnego statusu dokumentu nastąpi po kliknięciu przycisku „Sprawdź status”. Możliwe jest wówczas pobranie Urzędowego Potwierdzenia Odbioru (UPO), po uzyskaniu statusu 200 przez wysłany dokument.

Status e-Deklaracji

Aplikacja służy do sprawdzenia statusu wysłanego dokumentu i pobrania Urzędowego Poświadczenia Odbioru (UPO)

Numer referencyjny

d31fdc0f0ace50400442790a6db58c1a


Sprawdź status

Jak sprawdzić status wysłanej e-Deklaracji?

— Zwiń

Aby sprawdzić status wysłanego dokumentu:

1. Uzupełnij pole numer referencyjny i kliknij przycisk “Sprawdź status”.
2. Jeśli:
 - a. Dokument uzyska status 200 (Przetwarzanie dokumentu zakończone poprawnie Wygenerowano UPO) - będziesz mógł pobrać na swój komputer Urzędowe Poświadczenie Odbioru (UPO).
 - b. Dokument uzyska status 301, 302, 303 oraz 304 - poczekaj na przetworzenie dokumentu i zweryfikuj status ponownie.
 - c. Dokument uzyska jeden z pozostałych statusów - wypełnij i wyślij dokument ponownie.

 **Wysyłka dokumentu do systemu e-Deklaracje może potrwać od kilku minut do kilku dni.**
Nie wysyłaj dokumentu ponownie, przed jego przetworzeniem i uzyskaniem jego ostatecznego statusu.

 **podatki.gov.pl**

Status e-Deklaracji

Aplikacja służy do sprawdzenia statusu wysłanego dokumentu i pobrania Urzędowego Poświadczenia Odbioru (UPO)

Numer referencyjny

53c3f5114dd0ebdb0442790a219826d8

Sprawdź status

Informacje o dokumencie

Numer referencyjny

53c3f5114dd0ebdb0442790a219826d8

Status

Przetwarzanie dokumentu zakończone poprawnie, pobierz UPO - 200

Pobierz UPO

 PDF

 XML

III. Informacja techniczna

Dostęp do strefy niezalogowanej e-Urzędu Skarbowego możliwy jest z urządzeń desktopowych lub mobilnych.

Korzystanie ze strefy niezalogowanej jest możliwe w oparciu o następujące przeglądarki internetowe:

1. Dla urządzeń mobilnych:

- Chrome;
- Firefox;
- Opera;
- Edge;
- Safari.

2. Środowisko mobilne:

- Chrome (android);
- Safari (iPad, iPhone);
- Samsung internet.

Wszystkie przeglądarki muszą być obsługiwane minimalnie w wersjach, które były wersjami najnowszymi tych przeglądarek na 6 miesięcy wstecz, względem daty użycia.