

PODRĘCZNIK UŻYTKOWNIKA APLIKACJI FORMULARZ CUK-1

SPIS TREŚCI

PODRECZNIK UŻYTKOWNIKA APLIKACJI FORMULARZ CUK-1	1
1. Opis ogólny systemu informatycznego	3
Przedstawienie systemu informatycznego	3
2. Instrukcja użytkowania narzędzia	3
Uzyskiwanie dostępu do narzędzia	3
Miejsce i cel składania informacji	5
Dane podatnika	6
Dane do opłaty	8
Dane dotyczące faktur	10
Dane kontaktowe i pouczenie	13
Zapisz XML	13

1. OPIS OGÓLNY SYSTEMU INFORMATYCZNEGO

Przedstawienie systemu informatycznego

Aplikacja Formularz CUK-1 służy do sporządzenia informacji w zakresie opłaty od środków spożywczych CUK-1. Umożliwia wprowadzenie danych dotyczących miejsca i celu składania informacji, danych podatnika, danych do wyliczenia opłaty, danych dotyczących faktur oraz danych kontaktowych, a następnie wygenerowanie i zapisanie pliku wypełnionego formularza w formacie XML w celu realizacji wysyłki w aplikacji Klient JPK WEB.

Formularz CUK-1 skierowany jest do podatników będących:

1. sprzedawcami napojów do punktów sprzedaży detalicznej,
2. prowadzącymi sprzedaż detaliczną napojów w przypadku gdy prowadzi ją bezpośrednio: producent, podmiot nabywającego napoje w ramach wewnątrzwspólnotowej dostawy towarów lub importer napoju;
3. zamawiającym, w przypadku gdy skład napoju objętego opłatą stanowi element umowy zawartej przez producenta a dotyczącej produkcji tego napoju dla zamawiającego,
4. gdy sprzedaż prowadzona jest na rzecz podmiotu prowadzącego jednocześnie sprzedaż detaliczną oraz hurtową, - odprowadza ją sprzedający napoje takim podmiotom; w takim przypadku opłatę odprowadza się od wszystkich sprzedanych takim podmiotom napojów objętych opłatą; gdy doszło do takiego naliczenia opłaty cukrowej - to nabywca, będący w części hurtownikiem a w części detalistą, od takiej sprzedaży hurtowej opłaty nie musi już naliczać.

2. INSTRUKCJA UŻYTKOWANIA NARZĘDZIA

Uzyskiwanie dostępu do narzędzia

Dostęp do narzędzia realizowany jest za pośrednictwem przeglądarki internetowej (Chrome, Firefox, Opera, Safari) uruchomionej na komputerze użytkownika.

Minimalne kompatybilne wersje przeglądarek:

- Google Chrome 58.x,
- Mozilla Firefox 63.x,
- Opera 56.x,
- Safari 12.x.

Aplikacja dostępna jest na stronie Portalu Podatkowego w zakładce Pozostałe podatki i opłaty – Opłata od środków spożywczych.

Kafelek Formularz CUK-1 **[1]** uruchamia narzędzie.



Opłata od środków spożywczych

Informacje dotyczące opłaty od środków spożywczych: informacja CUK-1, dodatkowe informacje

Podstawowe informacje

Podstawowe informacje dotyczące opłaty od środków spożywczych dostępne są na [biznes.gov.pl](#).

Informacja CUK-1

Informacja CUK-1 służy do wykazywania produktów podlegających opłacie na podstawie art. 12a ustawy z dnia 11 września 2015 r. o zdrowiu publicznym (tj. Dz.U. z 2021 poz. 183).

Sporządzenie informacji CUK-1

Sporządzenie informacji CUK-1 jest możliwe przy użyciu narzędzia, udostępnionego **bezpłatnie** przez Ministerstwo Finansów.

Aplikacja dostępna jest na [podatki.gov.pl](#) w sekcji Opłata od środków spożywczych.

Po wypełnieniu wymaganych pozycji w formularzu, aplikacja przekształci formularz w plik XML, który po podpisaniu będzie gotowy do wysłania.

Informacja tworzona w innych aplikacjach musi być sporządzona w formie elektronicznego pliku XML zgodnie ze schemą opublikowaną w Centralnym Repozytorium Wzorów Dokumentów Elektronicznych.

Więcej informacji na ten temat dostępne jest w [komunikacie dot. struktur logicznych dla deklaracji CUK](#).

Lista opublikowanych wzorów dokumentów elektronicznych znajduje się [na stronie CRWDE](#).

W celu wyszukania właściwego wzoru można skorzystać z dostępnej wyszukiwarki.

1

Aplikacja CUK-1

Bezpłatne narzędzie do sporządzania informacji CUK-1



W górnej belce formularza wyświetlane są etapy wypełniania formularza [2]. Aktualny etap jego wypełniania podświetlony jest na niebiesko.


W kroku pierwszym użytkownik wybiera Urząd Skarbowy, do którego kierowana jest informacja - po wpisaniu cyfr kodu lub początku nazwy miejscowości urzędu wyświetli się lista urzędów skarbowych, spośród których należy wybrać ten do którego adresowana jest deklaracja. [3].

W drugim kroku wybiera cel złożenia [4]:

- złożenie po raz pierwszy,
- korekta.

Następnie użytkownik wybiera Okres [5], którego będzie dotyczyła wypełniana deklaracja CUK-1 (nie może być wcześniejszy niż styczeń 2021).

Wybranie przycisku „Anuluj” [6] spowoduje wyjście z formularza i wyświetlenie strony głównej z kafelkami. Po wyborze przycisku „Dalej” [7] użytkownik przechodzi do ekranu wprowadzania danych nagłówka.

 **podatki.gov.pl** | Opłata od środków spożywczych

Miejsce i cel Dane podatnika Dane do opłaty Dane dotyczące faktur Dane kontaktowe

Informacja w sprawie opłaty od środków spożywczych (CUK-1)

Dane podatnika

Rodzaj podatnika*

☒ Podatnik niebędący osobą fizyczną

☐ Osoba fizyczna

NIP*

Wpisz NIP

Pełna nazwa*

Wpisz nazwę

Adres e-mail*

Np. jan.nowak@mail.pl

Numer telefonu (opcjonalnie)

Np. 505 505 505

Wstecz Dalej

W drugim etapie użytkownik określa rodzaj podatnika [8]:

- Podatnik niebędący osobą fizyczną,
- Osoba fizyczna.

Następnie uzupełnia pozostałe pola formularza [9].

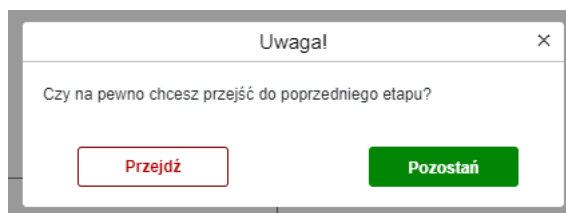
1) w przypadku podatnika niebędącego osobą fizyczną:

- NIP (pole wymagane),
- Pełna nazwa (pole wymagane),
- Adres email (pole wymagane),
- Telefon.

2) w przypadku osoby fizycznej:

- NIP (pole wymagane),
- Imię (pole wymagane),
- Nazwisko (pole wymagane),
- Data urodzenia (pole wymagane),
- Adres email (pole wymagane),
- Telefon.

Wybranie przycisku „**Wstecz**” [10] w dowolnym etapie wypełniania formularza spowoduje powrót do poprzedniego etapu jego wypełniania. Przejście do poprzedniego ekranu poprzedza komunikat:



Uwaga!

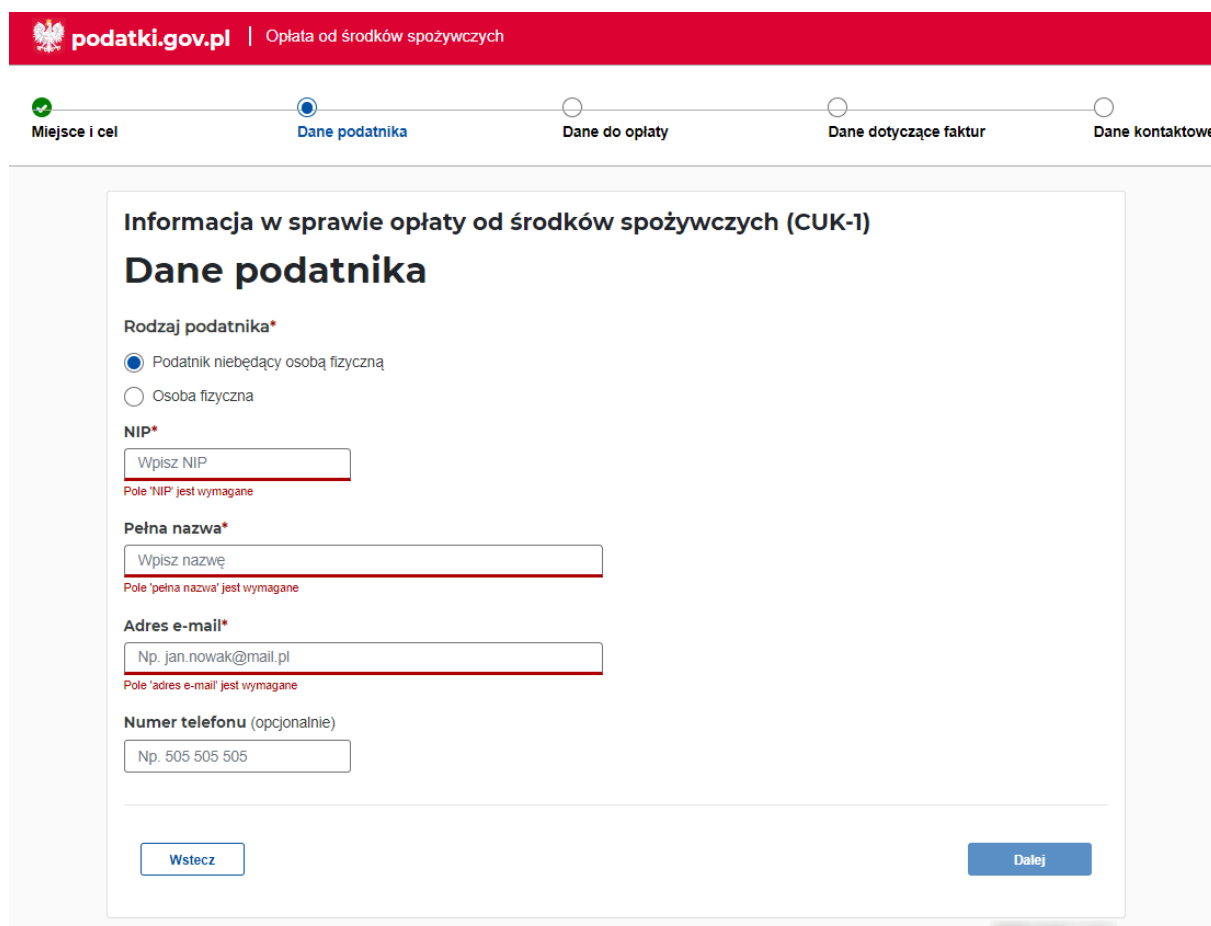
Czy na pewno chcesz przejść do poprzedniego etapu?

Przejdź **Pozostań**

Wybór przycisku „**Przejdź**” spowoduje powrót do poprzedniego etapu wypełniania formularza natomiast po wybraniu przycisku „**Pozostań**” użytkownik będzie mógł kontynuować uzupełnianie obecnego etapu formularza lub przejść dalej.

Po wyborze przycisku „**Dalej**” [11] użytkownik zostanie przeniesiony do ekranu danych niezbędnych do obliczenia opłaty od środków spożywczych.

Aplikacja zasygnalizuje błędnie wypełnione lub niewypełnione pola podkreślając je czerwoną linią w formularzu oraz wyświetlając stosowny komunikat:



podatki.gov.pl | Opłata od środków spożywczych

Miejsce i cel Dane podatnika Dane do opłaty Dane dotyczące faktur Dane kontaktowe

Informacja w sprawie opłaty od środków spożywczych (CUK-1)

Dane podatnika

Rodzaj podatnika*

☒ Podatnik niebędący osobą fizyczną

☐ Osoba fizyczna

NIP*

Wpisz NIP

Pole "NIP" jest wymagane

Pełna nazwa*

Wpisz nazwę

Pole "pełna nazwa" jest wymagane

Adres e-mail*

Np. jan.nowak@mail.pl

Pole "adres e-mail" jest wymagane

Numer telefonu (opcjonalnie)

Np. 505 505 505

Wstecz **Dalej**

Użytkownik musi wypełnić poprawnie wymagane pola - dopiero wtedy może przejść do kolejnego etapu.

podatki.gov.pl | Opłata od środków spożywczych

Miejsce i cel
Dane podatnika
Dane do opłaty
Dane dotyczące faktur
Dane kontaktowe

Informacja w sprawie opłaty od środków spożywczych (CUK-1)

Dane niezbędne do obliczenia opłaty od środków spożywczych

Lp.	Dane	Liczba ml	Liczba mg (nadwyżka)	Opłata 1	Opłata 2	Opłata 3	Suma opłat
1	Napoje o zawartości cukrów równej lub mniejszej niż 5 g w 100 ml napoju lub o zawartości w jakiegokolwiek ilości co najmniej jednej substancji słodzącej, o których mowa w rozporządzeniu	Wpisz		Wpisz			Wpisz
2	Napoje, o zawartości cukrów powyżej 5 g w 100 ml napoju, z wyłączeniem napojów wskazanych w wierszach 4 i 5	Wpisz	Wpisz	Wpisz	Wpisz		Wpisz
3	Napoje z dodatkiem kofeiny lub tauryny	Wpisz				Wpisz	Wpisz
4	Napoje, w których udział masowy soku owocowego, warzywnego lub owocowo-warzywnego wynosi nie mniej niż 20% składu surowcowego, zawierające powyżej 5 g cukrów w 100 ml	Wpisz	Wpisz		Wpisz		Wpisz
5	Napoje, będące roztworami węglowodanowo-elektrolitowymi, o których mowa w rozporządzeniu, zawierające powyżej 5 g cukrów w 100 ml napoju	Wpisz	Wpisz		Wpisz		Wpisz
Razem							0,00

Kwota należnej opłaty do zapłaty

0

⚠ Aplikacja nie weryfikuje spójności wpisywanych kwot - weryfikacja odbywa się podczas wysyłki. Jeśli masz wątpliwości odnośnie poprawności obliczeń, wczytaj plik do JPK Klient.

Wstecz
Dalej

Ekran prezentuje następujące elementy:

- Tabela danych niezbędnych do obliczenia opłaty od środków spożywczych [12],
- Pole „Kwota należnej opłaty do zapłaty” [13].

Zakres danych niezbędnych do obliczenia opłaty określa rozdział 3a ustawy z dnia 11 września 2015 r. o zdrowiu publicznym (t.j. Dz.U. 2021 poz. 183)

W ramach tabeli do uzupełnienia możliwe są następujące pola (numeracja z podpowiedzią dostępna po wyborze infotipa w tabeli):

1. Napoje, o zawartości cukrów w ilości równej lub mniejszej niż 5g w 100 ml napoju lub o zawartości w jakiegokolwiek ilości co najmniej jednej substancji słodzącej, o których mowa w rozporządzeniu Parlamentu Europejskiego i Rady (WE) nr 1333/2008:

- Pozycja 11 - Liczba mililitrów,

- Pozycja 12 - Wysokość opłaty obliczona według stawki, o której mowa w art. 12f ust. 1 pkt 1 ustawy,
 - Pozycja 13 - Suma opłaty z zastrzeżeniem art. 12f ust. 6 ustawy.
2. Napoje, o zawartości cukrów powyżej 5 g w 100 ml napoju, z wyłączeniem napojów wskazanych w wierszach 4 i 5:
- Pozycja 14 - Liczba mililitrów,
 - Pozycja 15 - łączna liczba miligramów (mg) cukrów będąca nadwyżką powyżej 5g cukrów w 100 ml napojów (należy podać liczbę miligramów cukrów będących nadwyżką przemnożoną przez liczbę litrów napojów, w których są zawarte),
 - Pozycja 16 - Wysokość opłaty obliczona według stawki, o której mowa w art. 12f ust. 1 pkt 1 ustawy,
 - Pozycja 17 - Wysokość opłaty obliczona według stawki, o której mowa w art. 12f ust. 1 pkt 2 ustawy,
 - Pozycja 18 - Suma opłaty z zastrzeżeniem art. 12f ust. 6 ustawy.
3. Napoje z dodatkiem kofeiny lub tauryny:
- Pozycja 19 - Liczba mililitrów,
 - Pozycja 20 - Wysokość opłaty obliczona według stawki, o której mowa w art. 12f ust. 3 ustawy,
 - Pozycja 21 - Suma opłaty z zastrzeżeniem art. 12f ust. 6 ustawy.
4. Napoje, w których udział masowy soku owocowego, warzywnego lub owocowo-warzywnego wynosi nie mniej niż 20% składu surowcowego, zawierające powyżej 5 g cukrów w 100 ml napoju:
- Pozycja 22 - Liczba mililitrów,
 - Pozycja 23 - łączna liczba miligramów (mg) cukrów będąca nadwyżką powyżej 5g cukrów w 100 ml napojów,
 - Pozycja 24 - Wysokość opłaty obliczona według stawki, o której mowa w art. 12f ust. 1 pkt 2 ustawy,
 - Pozycja 25 - Suma opłaty z zastrzeżeniem art. 12f ust. 6 ustawy.
5. Napoje, będące roztworami węglowodanowo-elektrolitowymi, o których mowa w rozporządzeniu, zawierające powyżej 5 g cukrów w 100 ml napoju:
- Pozycja 26 - Liczba mililitrów,
 - Pozycja 27 - łączna liczba miligramów (mg) cukrów będąca nadwyżką powyżej 5g cukrów w 100 ml napojów,
 - Pozycja 28 - Wysokość opłaty obliczona według stawki, o której mowa w art. 12f ust. 1 pkt 2 ustawy,
 - Pozycja 29 - Suma opłaty z zastrzeżeniem art. 12f ust. 6 ustawy.
- Pozycja 30 - RAZEM (suma kwot z Pozycji 13, Pozycji 18, Pozycji 21, Pozycji 25 oraz Pozycji 29).

Po wpisaniu liczby mililitrów lub liczby miligramów nadwyżki system będzie podpowiadał wartości odpowiadających tym pozycjom opłat.

Pozycja 31 – Kwota należnej opłaty do zapłaty

W przypadku nie wystąpienia danych niezbędnych do obliczenia opłaty od środków spożywczych, użytkownik bez uzupełniania tabeli może przejść do ekranu danych dotyczących faktur po wyborze przycisku „Dalej” [14].

W celu dodania faktur dokumentujących wprowadzenie na rynek krajowy napojów, o których mowa w art. 12a ust. 1 pkt 1 i 2 ustawy należy wybrać przycisk „Dodaj fakturę” [15]. Po jego wybraniu użytkownikowi zostanie wyświetlony ekran umożliwiający wpisanie danych faktury.

Przejsie do kolejnego etapu wypełniania formularza możliwe jest po wyborze przycisku „Dalej” [16].

Ekran dodawania danych faktury umożliwia wprowadzenie następujących danych:

- numer faktury [17],
- data wystawienia faktury [18],


- numer NIP dostawcy albo nabywcy [19],
- numer partii towaru [20], jeżeli nie został podany na fakturze.

Dodanie kolejnych numerów partii towaru możliwe jest po wybraniu przycisku „Dodaj kolejny numer partii” [21]. Po jego wybraniu system wyświetli następne pole do wprowadzenia numeru partii towaru.

Po wybraniu przycisku „Usuń” [23] po prawej stronie pola numeru partii system usunie wybrany numer partii towaru.

Użytkownik może powrócić do poprzedniego ekranu bez zapisu wybierając przycisk „Anuluj”.

Po wprowadzeniu wymaganych danych faktury a następnie wybraniu przycisku „Zapisz i wróć” [22] użytkownikowi zostanie wyświetlony ekran prezentujący tabelę z wprowadzonymi fakturami oraz ich danymi.


podatki.gov.pl | Opłata od środków spożywczych

Miejsce i cel

Dane podatnika

Dane do opłaty

Dane dotyczące faktur

Dane kontaktowe

Informacje w sprawie opłaty od środków spożywczych (CUK-1)

Dane dotyczące faktur

Należy dodać co najmniej jedną fakturę dokumentującą wprowadzenie na rynek krajowy napojów, o których mowa w art. 12a ust. 1 pkt 1 i 2 ustawy

Dodaj fakturę

24

25

26

Nr	Numer faktury	Data faktury	NIP dostawcy	NIP nabywcy	Numer partii towaru	Akcje
1	1234	2021-04-01	2222222222	--	123/321	<div>Edytuj</div> <div>Usuń</div>

Wstecz

27

Dalej

Dodanie kolejnej faktury możliwe jest poprzez użycie przycisku „**Dodaj fakturę**” [24]. Po jego wyborze system wyświetli ekran umożliwiający wprowadzenie następnej faktury.


Edycja danych dodanej faktury następuje po użyciu przycisku „**Edytuj**” [25] znajdującego się w wierszu wpisu, który będzie podlegał edycji, natomiast usunięcie wprowadzonej faktury nastąpi po użyciu znajdującego się w jej wierszu przycisku „**Usuń**” [26].

Uwaga!

W tabeli system wyświetla wyłącznie pierwszy dodany do faktury numer partii towaru. W celu podejrzenia pozostałych numerów partii towarów należy skorzystać z przycisku „**Edytuj**” [25].

Po wyborze przycisku „**Dalej**” [27] użytkownik przechodzi do ekranu, w którym uzupełnia dane kontaktowe oraz zapoznaje się z pouczeniem.

12


podatk.gov.pl | Opłata od środków spożywczych

Miejsce i cel

Dane podatnika

Dane do opłaty

Dane dotyczące faktur

Dane kontaktowe

Dane kontaktowe i pouczenie

Dane osoby wskazanej do kontaktu

Imię i nazwisko (opcjonalnie)

Np. Jan Nowak

Adres e-mail (opcjonalnie)

Np. jan.nowak@mail.pl

Numer telefonu (opcjonalnie)

Np. 505 505 505


28

Pouczenie

W przypadku niewpłacenia w obowiązujących terminach kwoty z poz. 31 lub wpłacenia jej w niepełnej wysokości niniejsza informacja stanowi podstawę do wystawienia tytułu wykonawczego, zgodnie z przepisami ustawy z dnia 17 czerwca 1966 r. o postępowaniu egzekucyjnym w administracji (Dz. U. z 2020 r. poz. 1427, z późn. zm.). Za podanie nieprawdy lub zatajenie prawdy i przez to narażenie podatku na uszczuplenie grozi odpowiedzialność w Kodeksie karnym skarbowym.

29

☐ *Potwierdzam, że zapoznałem/-am się z treścią powyższego pouczenia


Zapisz plik XML, a następnie wyślij wykorzystując do tego aplikację Klient JPK WEB dostępną pod adresem: <https://e-mikrofirma.mf.gov.pl/jpk-client>

Wstecz

30

Zapisz XML

W ostatnim etapie uzupełniania formularza użytkownik wprowadza dane osoby wskazanej do kontaktu [28] (Imię i nazwisko, adres e-mail i numer telefonu) oraz potwierdza zapoznanie się z treścią pouczenia [29].

Zapisz XML

Po wypełnieniu wymaganych danych informacji w sprawie opłaty od środków spożywczych (CUK-1) użytkownik zapisuje dane wprowadzone w formularzu.

W tym celu należy wybrać przycisk „Zapisz XML” [30]. Plik XML z kopią danych zostanie pobrany na komputer użytkownika. Zapisany plik należy wczytać w aplikacji Klient JPK WEB (<https://e-mikrofirma.mf.gov.pl/jpk-client>) aby przeprowadzić proces podpisu oraz wysyłki.